แผน - ผลเบิกจ่ายเงินงบประมาณประจำปี 2564

งบรวมทั้งสิ้น

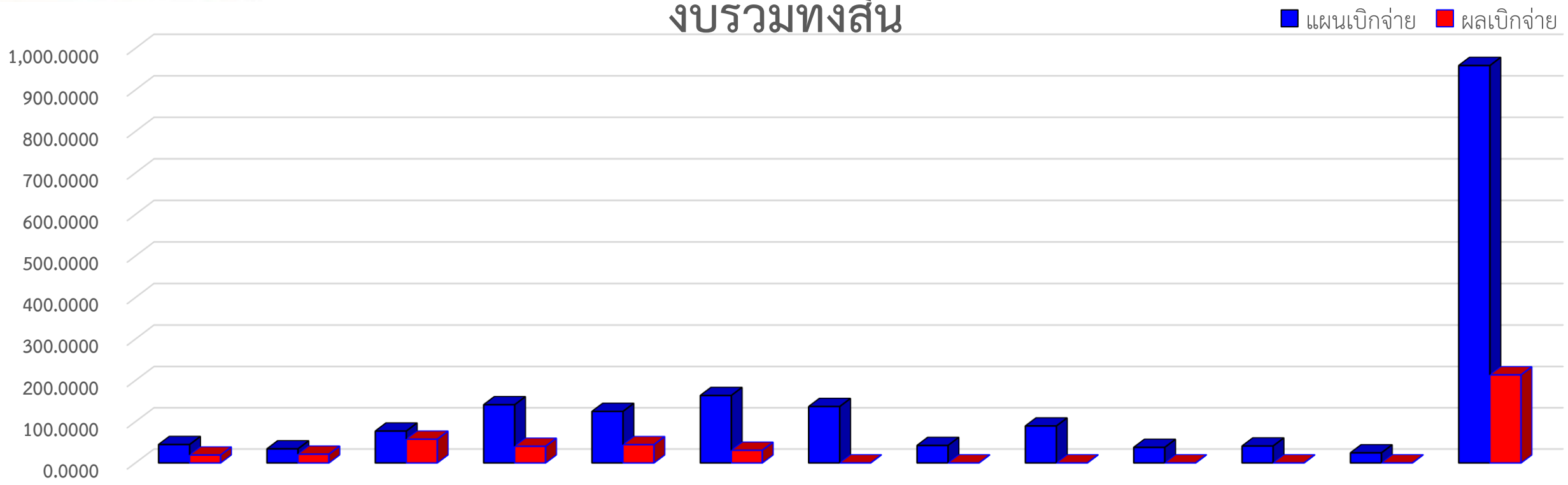

เดือน – ปี	ต.ค.- 63	พ.ย. - 63	ธ.ค. - 63	ม.ค.- 64	ก.พ. - 64	มี.ค.- 64	เม.ย. - 64	พ.ค.- 64	มิ.ย. - 64	ก.ค.- 64	ส.ค.- 64	ก.ย.- 64	รวม
แผนเบิกจ่าย	44.5465	34.1302	76.1552	141.0399	124.8007	162.4515	136.7134	42.4790	88.4965	37.6442	41.0990	23.3284	958.5771
% แผนเบิกจ่าย	3.66	2.81	8.90	14.49	13.61	18.99	11.88	3.91	9.94	4.35	4.76	2.68	100.00
ผลเบิกจ่าย	19.2033	21.2627	57.6137	40.4204	44.3953	30.7010	0	0	0	0	0	0	213.5964
% ผลเบิกจ่าย	2.02	2.22	6.01	4.22	4.63	3.20	0	0	0	0	0	0	22.28

แผน - ผลเบิกจ่ายเงินงบประมาณประจำปี 2564

งบดำเนินงาน

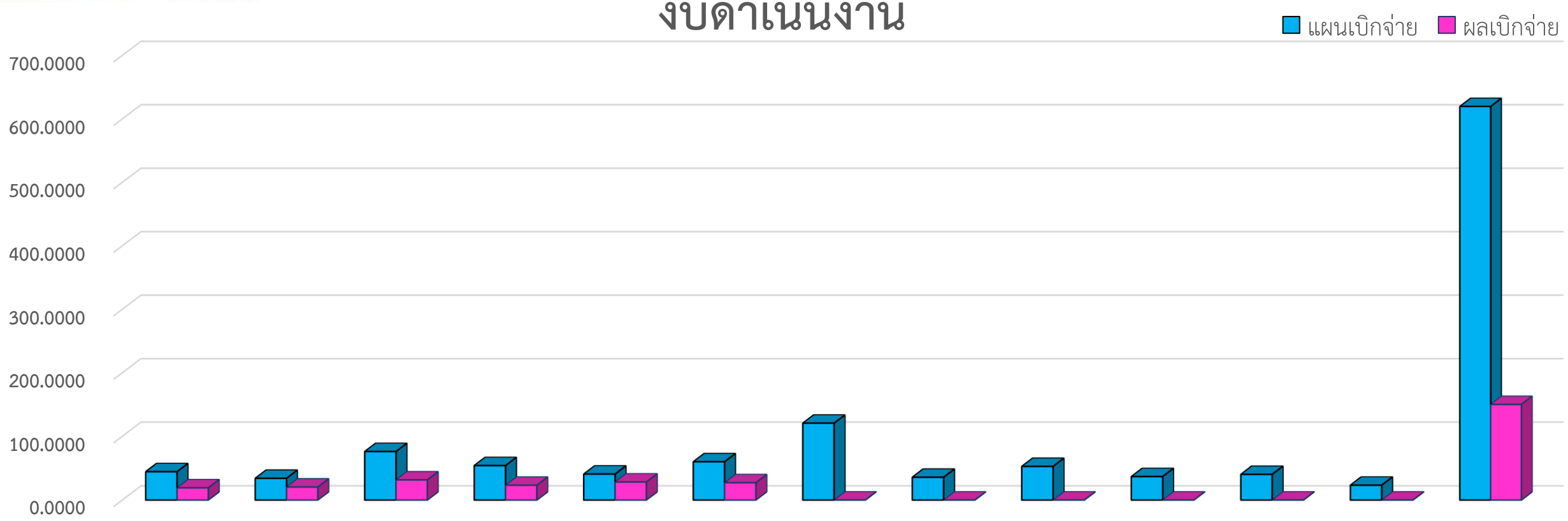

เดือน – ปี	ต.ค.- 63	พ.ย. - 63	ธ.ค. - 63	ม.ค.- 64	ก.พ. - 64	มี.ค.- 64	เม.ย. - 64	พ.ค.- 64	มิ.ย. - 64	ก.ค.- 64	ส.ค.- 64	ก.ย.- 64	รวม
แผนเบิกจ่าย	44.5465	34.1302	76.1552	54.0963	40.7961	60.0941	120.6242	35.8134	52.8434	36.8810	40.3281	23.3284	619.6369
% แผนเบิกจ่าย	7.19	5.51	12.29	8.73	6.58	9.70	19.47	5.78	8.53	5.95	6.51	3.76	100.00
ผลเบิกจ่าย	19.2033	20.4590	31.6502	23.2880	28.3420	27.2139	0	0	0	0	0	0	150.1564
% ผลเบิกจ่าย	3.10	3.30	5.11	3.76	4.57	4.39	0	0	0	0	0	0	24.23

แผน - ผลเบิกจ่ายเงินงบประมาณประจำปี 2564

งบลงทุน

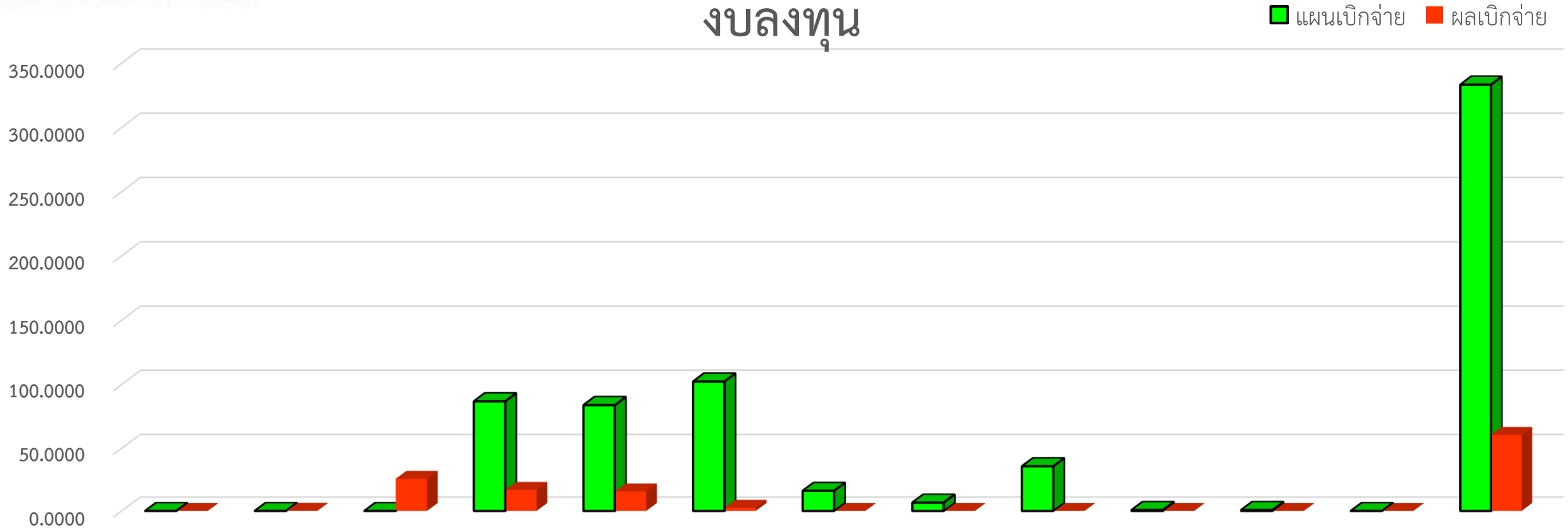

เดือน – ปี	ต.ค.- 63	พ.ย. - 63	ธ.ค. - 63	ม.ค.- 64	ก.พ. - 64	มี.ค.- 64	เม.ย. - 64	พ.ค.- 64	มิ.ย. - 64	ก.ค.- 64	ส.ค.- 64	ก.ย.- 64	รวม
แผนเบิกจ่าย	0	0	0	86.9436	84.0046	102.3574	16.0892	6.6656	35.6531	0.7632	0.7709	0	333.2476
% แผนเบิกจ่าย	0	0	0	26.09	25.21	30.72	4.83	2.00	10.70	0.23	0.23	0	100.00
ผลเบิกจ่าย	0	0.1394	25.6412	16.8122	15.5461	2.5371	0	0	0	0	0	0	60.6760
% ผลเบิกจ่าย	0	0.04	7.69	5.04	4.67	0.76	0	0	0	0	0	0	18.21

แผน - ผลเบิกจ่ายเงินงบประมาณประจำปี 2564

งบวิจัย

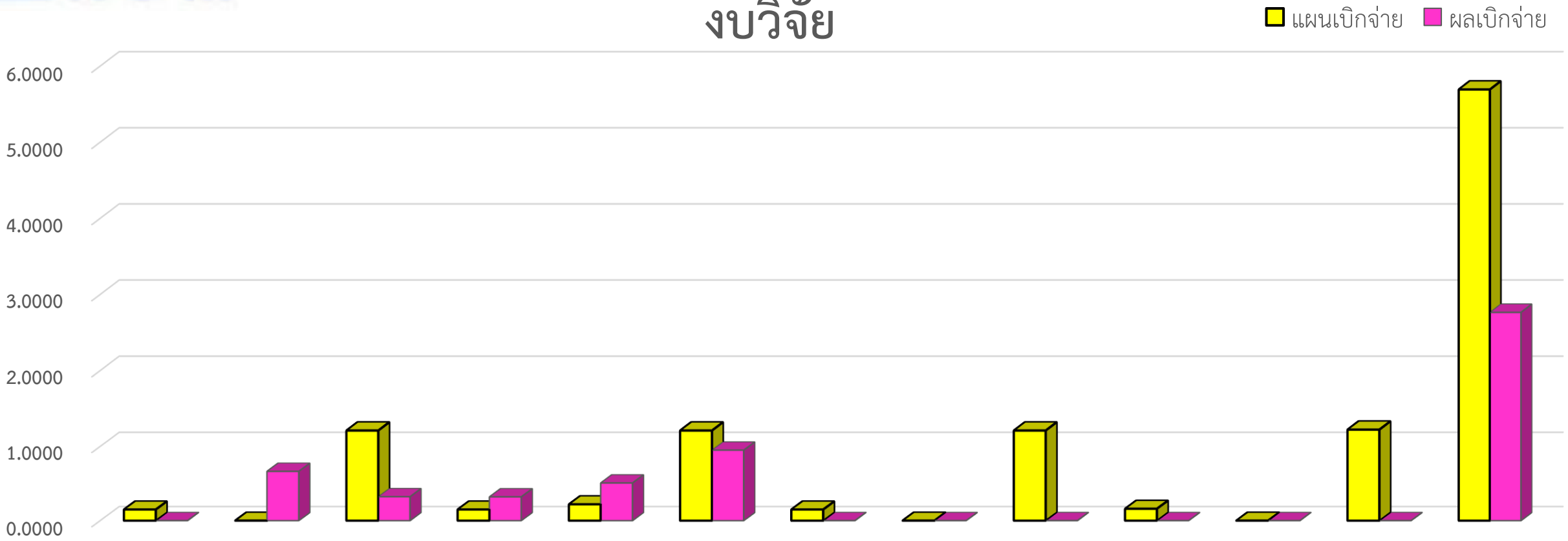

เดือน – ปี	ต.ค.- 63	พ.ย. - 63	ธ.ค. - 63	ม.ค.- 64	ก.พ. - 64	มี.ค.- 64	เม.ย. - 64	พ.ค.- 64	มิ.ย. - 64	ก.ค.- 64	ส.ค.- 64	ก.ย.- 64	รวม
แผนเบิกจ่าย	0.1500	0	1.2126	0.1500	0.2200	1.2126	0.1500	0	1.2127	0.1601	0	1.2246	5.6926
% แผนเบิกจ่าย	2.63	0	21.30	2.63	3.86	21.30	2.63	0	21.30	2.81	0	21.51	100.00
ผลเบิกจ่าย	0	0.6643	0.3223	0.3202	0.5072	0.9500	0	0	0	0	0	0	2.7640
% ผลเบิกจ่าย	0	11.67	5.66	5.62	8.91	16.69	0	0	0	0	0	0	48.55

แผน - ผลเบิกจ่ายเงินงบประมาณประจำปี 2564

องค์การพิพิธภัณฑ์วิทยาศาสตร์แห่งชาติ

ยอดเบิกจ่ายสะสม ณ มีนาคม 2564

กิจกรรม	รายจ่ายประจำ			รายจ่ายลงทุน			รวม		
	งบประมาณ	ผลเบิกจ่าย	% เบิกจ่าย	งบประมาณ	ผลเบิกจ่าย	% เบิกจ่าย	งบประมาณ	ผลเบิกจ่าย	% เบิกจ่าย
แผนงานบุคลากรภาครัฐ									
บริหารจัดการบุคลากร	97,497,600.00	63,938,265.19	65.58	-	-	-	97,497,600.00	63,938,265.19	65.58
ค่าใช้จ่ายดำเนินงาน (กองทุน,ค่าตอบแทนจัดหารถ,ตอบแทนผอพ.)	88,120,200.00	56,092,209.02	63.65	-	-	-	88,120,200.00	56,092,209.02	63.65
ค่าใช้จ่ายบุคลากร(เงินเดือน,ค่าจ้างประจำ)	9,377,400.00	7,846,056.17	83.67	-	-	-	9,377,400.00	7,846,056.17	83.67
แผนงานพื้นฐานด้านการสร้างความสามารถในการแข่งขันของประเทศ									
ผลผลิตการสนับสนุนการบริหารงานพิพิธภัณฑ์	134,936,700.00	55,510,799.45	41.14	131,628,100.00	1,910,379.91	1.45	266,564,800.00	57,421,179.36	21.54
การบริหารจัดการ	103,953,700.00	51,792,675.41	49.82	67,951,600.00	614,800.00	-	171,905,300.00	52,407,475.41	30.49
การตลาดและประชาสัมพันธ์	28,083,000.00	2,596,657.38	9.25	-	-	-	28,083,000.00	2,596,657.38	9.25
พัฒนาและปรับปรุงเทคโนโลยีสารสนเทศและการสื่อสาร	2,900,000.00	1,121,466.66	38.67	63,676,500.00	1,295,579.91	2.03	66,576,500.00	2,417,046.57	3.63
แผนงานยุทธศาสตร์พัฒนาศักยภาพตลอดช่วงชีวิต									
โครงการเสริมสร้างขีดความสามารถกำลังคนด้านวิทยาศาสตร์เทคโนโลยีและนวัตกรรม	387,202,600.00	30,707,274.13	7.93	81,735,500.00	484,462.38	0.59	468,938,100.00	31,191,736.51	6.65
จัตุรัสวิทยาศาสตร์	24,859,600.00	4,657,859.89	18.74	-	-	-	24,859,600.00	4,657,859.89	18.74
กิจกรรมบริการผู้เข้าชมพิพิธภัณฑ์วิทยาศาสตร์	1,934,000.00	463,467.90	23.96	32,192,600.00	-	-	34,126,600.00	463,467.90	1.36
กิจกรรมบริการผู้เข้าชมพิพิธภัณฑ์ธรรมชาติวิทยา	4,898,000.00	1,290,327.93	26.34	4,976,400.00	69,590.00	1.40	9,874,400.00	1,359,917.93	13.77
กิจกรรมบริการผู้เข้าชมพิพิธภัณฑ์เทคโนโลยีสารสนเทศ	2,515,000.00	149,331.00	5.94	30,470,500.00	-	-	32,985,500.00	149,331.00	0.45
กิจกรรมบริการผู้เข้าชมพิพิธภัณฑ์พระรามเก้า	18,573,600.00	2,213,686.54	11.92	3,840,000.00	399,999.38	10.42	22,413,600.00	2,613,685.92	11.66
กิจกรรมจัดค่ายวัฒนธรรมวิทยาศาสตร์	2,916,700.00	362,871.40	12.44	-	-	-	2,916,700.00	362,871.40	12.44
กิจกรรมจัดค่ายวิทยาศาสตร์สานใจไทยสู่ใจใต้	4,800,000.00	2,603,083.83	54.23	-	-	-	4,800,000.00	2,603,083.83	54.23
กิจกรรมจัดประกวดแข่งขันทางวิทยาศาสตร์	3,274,200.00	341,206.72	10.42	-	-	-	3,274,200.00	341,206.72	10.42
กิจกรรมจัดนิทรรศการวิทยาศาสตร์เคลื่อนที่	30,000,000.00	11,592,801.37	38.64	-	-	-	30,000,000.00	11,592,801.37	38.64
กิจกรรมพัฒนาบุคลากรเพื่อการสื่อสารวิทยาศาสตร์	1,578,000.00	461,777.16	29.26	15,000.00	14,873.00	-	1,593,000.00	476,650.16	29.92
กิจกรรมมหกรรมวิทยาศาสตร์และเทคโนโลยีแห่งชาติ	220,000,000.00	2,720,395.44	1.24	-	-	-	220,000,000.00	2,720,395.44	1.24
กิจกรรมสร้างความตระหนักด้านวิทยาศาสตร์และภูมิปัญญาไทยในการปรับตัวเข้าสู่ AEC	14,000,000.00	1,029,141.73	7.35	-	-	-	14,000,000.00	1,029,141.7	7.35
กิจกรรมการแสดงทางวิทยาศาสตร์	740,000.00	275,940.78	37.29	-	-	-	740,000.00	275,940.8	37.29
กิจกรรมบริการทดลองทางวิทยาศาสตร์	800,000.00	154,707.80	19.34	-	-	-	800,000.00	154,707.80	19.34
กิจกรรมปลูกฝังปัญญาเยาว์	13,500,000.00	1,436,907.42	10.64	-	-	-	13,500,000.00	1,436,907.42	10.64
กิจกรรมถ่ายทอดความรู้ข่าวสารด้านวิทยาศาสตร์เทคโนโลยีและนวัตกรรม	40,713,500.00	315,586.82	0.78	1,780,500.00	-	-	42,494,000.00	315,586.82	0.74
กิจกรรมเพิ่มขีดความสามารถการบริการนิทรรศการด้านวิทยาศาสตร์	2,100,000.00	638,180.40	30.39	8,460,500.00	-	-	10,560,500.00	638,180.4	6.04

แผน - ผลเบิกจ่ายเงินงบประมาณประจำปี 2564

องค์การพิพิธภัณฑ์วิทยาศาสตร์แห่งชาติ

ยอดเบิกจ่ายสะสม ณ มีนาคม 2564

กิจกรรม	รายจ่ายประจำ			รายจ่ายลงทุน			รวม		
	งบประมาณ	ผลเบิกจ่าย	% เบิกจ่าย	งบประมาณ	ผลเบิกจ่าย	% เบิกจ่าย	งบประมาณ	ผลเบิกจ่าย	% เบิกจ่าย
แผนงานยุทธศาสตร์เพื่อสนับสนุนด้านการสร้างความสามารถในการแข่งขัน									
โครงการศูนย์นวัตกรรมแห่งอนาคต (Futurium)	-	-	-	119,884,000.00	58,061,207.73	48.43	119,884,000.00	58,061,207.73	48.43
การก่อสร้างศูนย์นวัตกรรมแห่งอนาคต (Futurium) วงเงินทั้งสิ้น 1,836.0000 ล้านบาท	-	-	-	114,153,100	56,154,063.20	49.19	114,153,100.00	56,154,063.20	49.19
ค่าควบคุมงานก่อสร้างศูนย์นวัตกรรมแห่งอนาคต (Futurium) 1 แห่ง	-	-	-	5,730,900	1,907,144.53	33.28	5,730,900.00	1,907,144.53	33.28
รวม	619,636,900.00	150,156,338.77	24.23	333,247,600.00	60,456,050.02	18.14	952,884,500.00	210,612,388.79	22.10
แผนงานยุทธศาสตร์ด้านการวิจัยและพัฒนานวัตกรรม (ด้านการสร้างความสามารถในการแข่งขัน)									
โครงการศึกษาวิจัยและรวบรวมองค์ความรู้ด้านธรรมชาติ	5,472,600.00	2,763,845.93	50.50	220,000.00	220,000.00	-	5,692,600.00	2,983,845.93	52.42
- การศึกษาสำรวจความหลากหลายทางชีวภาพของพืชและสัตว์บริเวณทุ่งหลวงรังสิต	1,023,220.00	328,925.00	32.15	-	-	-	1,023,220.00	328,925.00	32.15
- การทำเครื่องหมายดีเอ็นเอที่ใช้ในการบ่งชี้พรรณไม้สกุลมะเดื่อของไทยเพื่อการอนุรักษ์	621,540.00	300,059.08	48.28	-	-	-	621,540.00	300,059.08	48.28
- การศึกษาความหลากหลายชนิดของสัตว์เลี้ยงลูกด้วยนมในพื้นที่ป่ามรดกโลกทางธรรมชาติ ทุ่งใหญ่นเรศวร-ห้วยขาแข้ง	359,000.00	103,088.00	28.72	220,000.00	220,000.00	-	579,000.00	323,088.00	55.80
- การศึกษาความหลากหลายทางชีวภาพและสัตว์ในอุทยานธรณีสตูล	2,242,830.00	1,106,888.60	49.35	-	-	-	2,242,830.00	1,106,888.60	49.35
- การศึกษาความหลากชนิดของสัตว์หน้าดินและสาหร่ายทะเลขนาดใหญ่ บริเวณอุทยานแห่งชาติหมู่เกาะระนองและอุทยานแห่งชาติแหลมสน จังหวัดระนอง	751,260.00	751,295.00	100.00	-	-	-	751,260.00	751,295.00	100.00
โปรแกรมการจัดการเรียนรู้โดยใช้ปริบทเป็นฐานเพื่อส่งเสริมความเข้าใจด้านสิ่งแวดล้อมในท้องถิ่นสัมพันธ์กับการเปลี่ยนแปลงสภาพภูมิอากาศสำหรับเยาวชน เขตพื้นที่ จังหวัดปทุมธานี	474,750.00	173,590.25	36.56	-	-	-	474,750.00	173,590.25	36.56
รวมงบวิจัย	5,472,600.00	2,763,845.93	50.50	220,000.00	220,000.00	-	5,692,600.00	2,983,845.93	52.42
รวมงบทั้งสิ้น	625,109,500.00	152,920,184.70	24.46	333,467,600.00	60,676,050.02	18.20	958,577,100.00	213,596,234.72	22.28