# แผน - ผลเบิกจ่ายเงินงบประมาณประจำปี 2564

## งบรวมทั้งสิ้น

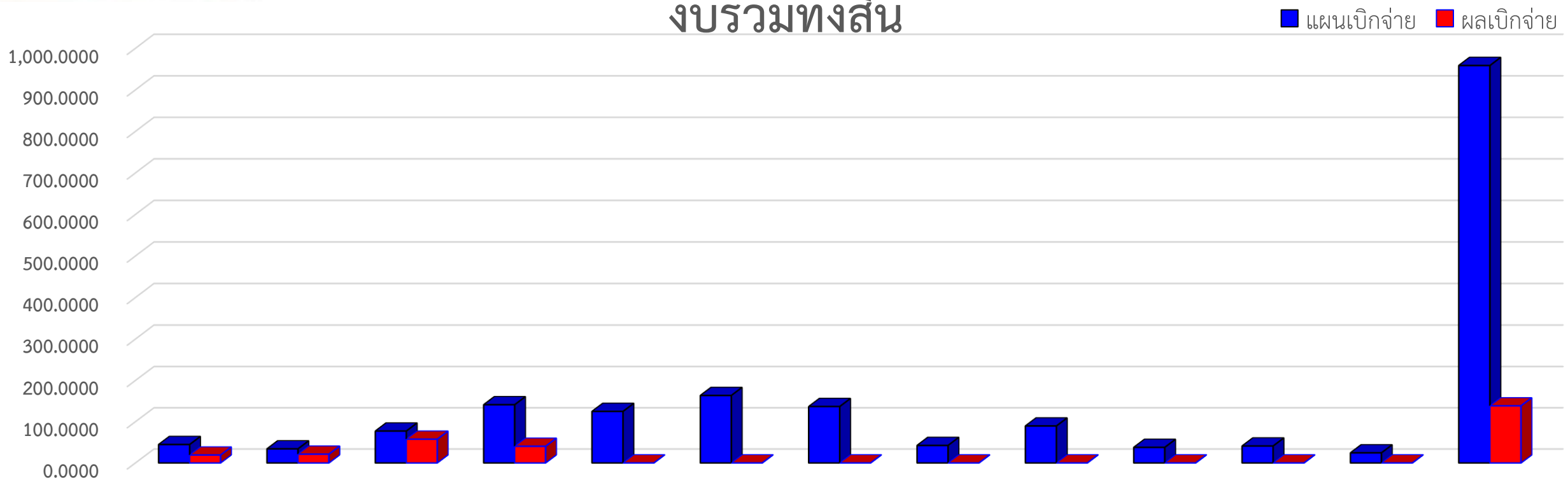


| เดือน – ปี | ต.ค.- 63 | พ.ย. - 63 | ธ.ค. - 63 | ม.ค.- 64 | ก.พ. - 64 | มี.ค.- 64 | เม.ย. - 64 | พ.ค.- 64 | มิ.ย. - 64 | ก.ค.- 64 | ส.ค.- 64 | ก.ย.- 64 | รวม |
|---|---|---|---|---|---|---|---|---|---|---|---|---|---|
| แผนเบิกจ่าย | 44.5465 | 34.1302 | 76.1552 | 141.0399 | 124.8007 | 162.4515 | 136.7134 | 42.4790 | 88.4965 | 37.6442 | 41.0990 | 23.3284 | 958.5771 |
| % แผนเบิกจ่าย | 3.66 | 2.81 | 8.90 | 14.49 | 13.61 | 18.99 | 11.88 | 3.91 | 9.94 | 4.35 | 4.76 | 2.68 | 100.00 |
| ผลเบิกจ่าย | 19.2033 | 21.2627 | 57.6137 | 40.4204 | 0 | 0 | 0 | 0 | 0 | 0 | 0 | 0 | 138.5001 |
| % ผลเบิกจ่าย | 2.02 | 2.22 | 6.01 | 4.22 | 0 | 0 | 0 | 0 | 0 | 0 | 0 | 0 | 14.45 |

# แผน - ผลเบิกจ่ายเงินงบประมาณประจำปี 2564

## งบดำเนินงาน

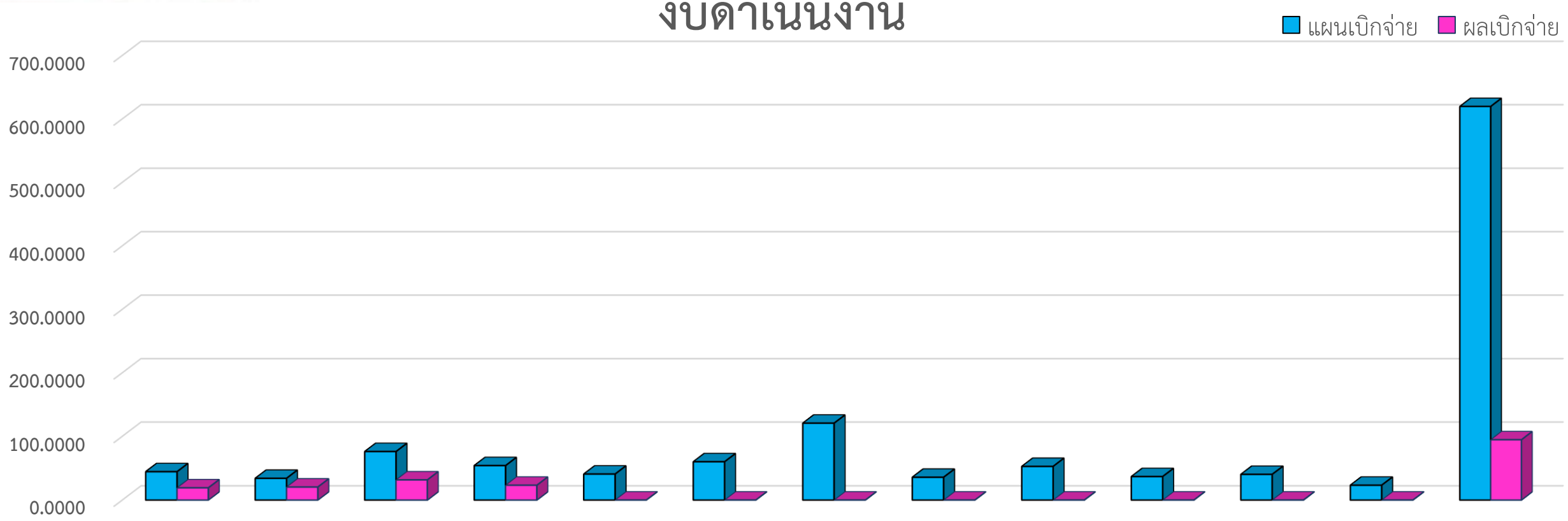


| เดือน – ปี | ต.ค.- 63 | พ.ย. - 63 | ธ.ค. - 63 | ม.ค.- 64 | ก.พ. - 64 | มี.ค.- 64 | เม.ย. - 64 | พ.ค.- 64 | มิ.ย. - 64 | ก.ค.- 64 | ส.ค.- 64 | ก.ย.- 64 | รวม |
|---|---|---|---|---|---|---|---|---|---|---|---|---|---|
| แผนเบิกจ่าย | 44.5465 | 34.1302 | 76.1552 | 54.0963 | 40.7961 | 60.0941 | 120.6242 | 35.8134 | 52.8434 | 36.8810 | 40.3281 | 23.3284 | 619.6369 |
| % แผนเบิกจ่าย | 7.19 | 5.51 | 12.29 | 8.73 | 6.58 | 9.70 | 19.47 | 5.78 | 8.53 | 5.95 | 6.51 | 3.76 | 100.00 |
| ผลเบิกจ่าย | 19.2033 | 20.4590 | 31.6502 | 23.2880 | 0 | 0 | 0 | 0 | 0 | 0 | 0 | 0 | 94.6005 |
| % ผลเบิกจ่าย | 3.10 | 3.30 | 5.11 | 3.76 | 0 | 0 | 0 | 0 | 0 | 0 | 0 | 0 | 15.27 |

# แผน - ผลเบิกจ่ายเงินงบประมาณประจำปี 2564

## งบลงทุน

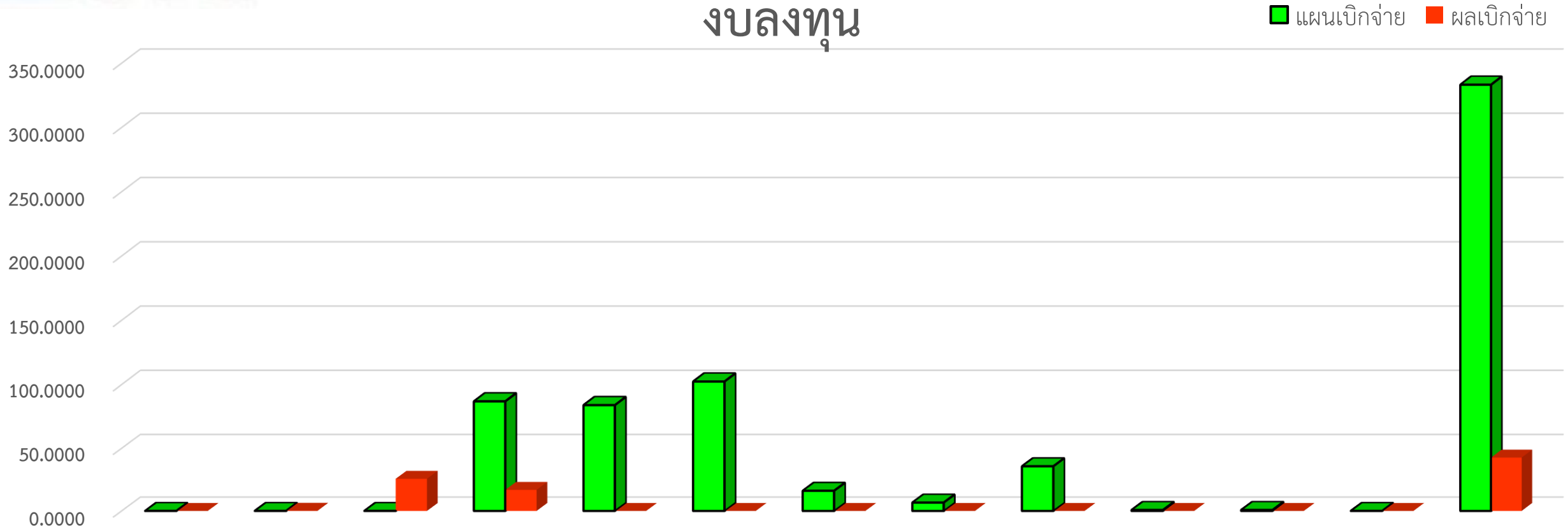


| เดือน – ปี | ต.ค.- 63 | พ.ย. - 63 | ธ.ค. - 63 | ม.ค.- 64 | ก.พ. - 64 | มี.ค.- 64 | เม.ย. - 64 | พ.ค.- 64 | มิ.ย. - 64 | ก.ค.- 64 | ส.ค.- 64 | ก.ย.- 64 | รวม |
|---|---|---|---|---|---|---|---|---|---|---|---|---|---|
| แผนเบิกจ่าย | 0 | 0 | 0 | 86.9436 | 84.0046 | 102.3574 | 16.0892 | 6.6656 | 35.6531 | 0.7632 | 0.7709 | 0 | 333.2476 |
| % แผนเบิกจ่าย | 0 | 0 | 0 | 26.09 | 25.21 | 30.72 | 4.83 | 2.00 | 10.70 | 0.23 | 0.23 | 0 | 100.00 |
| ผลเบิกจ่าย | 0 | 0.1394 | 25.6412 | 16.8122 | 0 | 0 | 0 | 0 | 0 | 0 | 0 | 0 | 42.5928 |
| % ผลเบิกจ่าย | 0 | 0.04 | 7.69 | 5.04 | 0 | 0 | 0 | 0 | 0 | 0 | 0 | 0 | 12.78 |

# แผน - ผลเบิกจ่ายเงินงบประมาณประจำปี 2564

## งบวิจัย

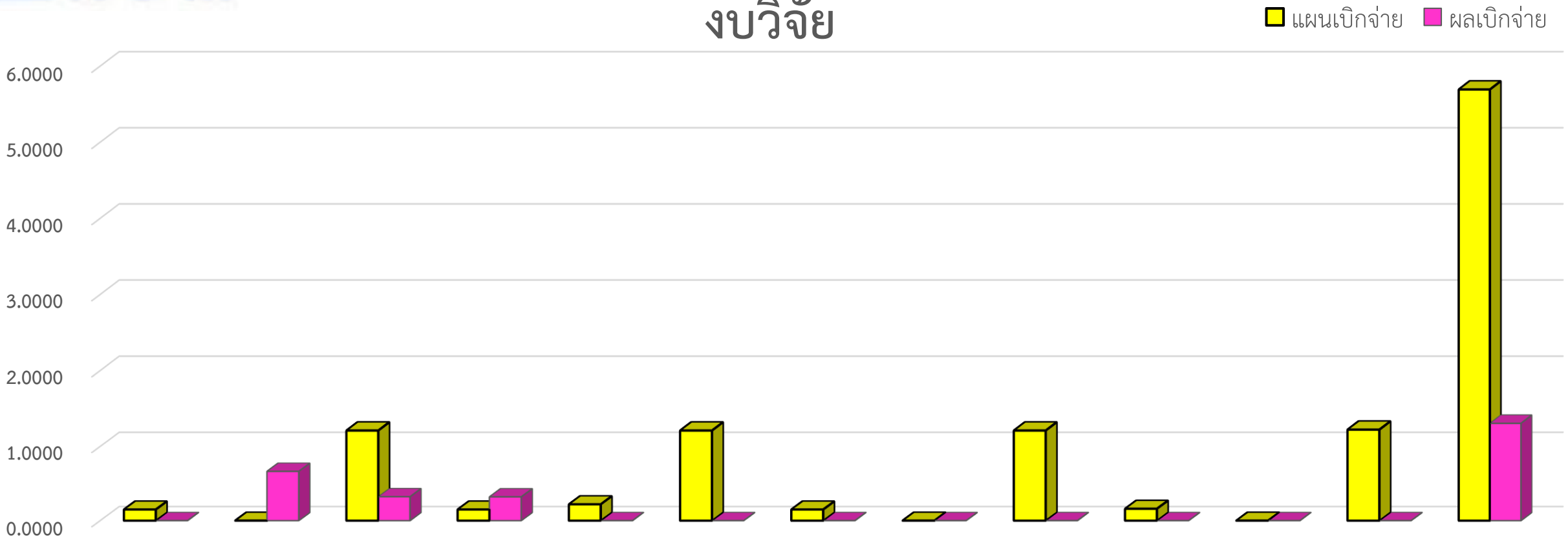


| เดือน – ปี | ต.ค.- 63 | พ.ย. - 63 | ธ.ค. - 63 | ม.ค.- 64 | ก.พ. - 64 | มี.ค.- 64 | เม.ย. - 64 | พ.ค.- 64 | มิ.ย. - 64 | ก.ค.- 64 | ส.ค.- 64 | ก.ย.- 64 | รวม |
|---|---|---|---|---|---|---|---|---|---|---|---|---|---|
| แผนเบิกจ่าย | 0.1500 | 0 | 1.2126 | 0.1500 | 0.2200 | 1.2126 | 0.1500 | 0 | 1.2127 | 0.1601 | 0 | 1.2246 | 5.6926 |
| % แผนเบิกจ่าย | 2.63 | 0 | 21.30 | 2.63 | 3.86 | 21.30 | 2.63 | 0 | 21.30 | 2.81 | 0 | 21.51 | 100.00 |
| ผลเบิกจ่าย | 0 | 0.6643 | 0.3223 | 0.3202 | 0 | 0 | 0 | 0 | 0 | 0 | 0 | 0 | 1.3068 |
| % ผลเบิกจ่าย | 0 | 11.67 | 5.66 | 5.62 | 0 | 0 | 0 | 0 | 0 | 0 | 0 | 0 | 22.96 |

แผน - ผลเบิกจ่ายเงินงบประมาณประจำปี 2564

องค์การพิพิธภัณฑ์วิทยาศาสตร์แห่งชาติ

ยอดเบิกจ่ายสะสม ณ มกราคม ปี 2564

| กิจกรรม | รายจ่ายประจำ | | | รายจ่ายลงทุน | | | รวม | | |
|---|---|---|---|---|---|---|---|---|---|
| | งบประมาณ | ผลเบิกจ่าย | % เบิกจ่าย | งบประมาณ | ผลเบิกจ่าย | % เบิกจ่าย | งบประมาณ | ผลเบิกจ่าย | % เบิกจ่าย |
| แผนงานบุคลากรภาครัฐ | | | | | | | | | |
| บริหารจัดการบุคลากร | 97,497,600.00 | 45,637,504.12 | 46.81 | - | - | - | 97,497,600.00 | 45,637,504.12 | 46.81 |
| ค่าใช้จ่ายดำเนินงาน (กองทุน,ค่าตอบแทนจัดหารถ,ตอบแทนผอพ.) | 88,120,200.00 | 39,852,188.40 | 45.22 | - | - | - | 88,120,200.00 | 39,852,188.40 | 45.22 |
| ค่าใช้จ่ายบุคลากร(เงินเดือน,ค่าจ้างประจำ) | 9,377,400.00 | 5,785,315.72 | 61.69 | - | - | - | 9,377,400.00 | 5,785,315.72 | 61.69 |
| แผนงานพื้นฐานด้านการสร้างความสามารถในการแข่งขันของประเทศ | | | | | | | | | |
| ผลผลิตการสนับสนุนการบริหารงานพิพิธภัณฑ์ | 134,936,700.00 | 33,683,377.49 | 24.96 | 131,628,100.00 | 85,400.00 | 0.06 | 266,564,800.00 | 33,768,777.49 | 12.67 |
| การบริหารจัดการ | 103,953,700.00 | 32,055,551.05 | 30.84 | 67,951,600.00 | 15,600.00 | - | 171,905,300.00 | 32,071,151.05 | 18.66 |
| การตลาดและประชาสัมพันธ์ | 28,083,000.00 | 1,231,159.78 | 4.38 | - | - | - | 28,083,000.00 | 1,231,159.78 | 4.38 |
| พัฒนาและปรับปรุงเทคโนโลยีสารสนเทศและการสื่อสาร | 2,900,000.00 | 396,666.66 | 13.68 | 63,676,500.00 | 69,800.00 | 0.11 | 66,576,500.00 | 466,466.66 | 0.70 |
| แผนงานยุทธศาสตร์พัฒนาศักยภาพตลอดช่วงชีวิต | | | | | | | | | |
| โครงการเสริมสร้างขีดความสามารถกำลังคนด้านวิทยาศาสตร์เทคโนโลยีและนวัตกรรม | 387,202,600.00 | 15,279,661.98 | 3.95 | 81,735,500.00 | 469,589.38 | 0.57 | 468,938,100.00 | 15,749,251.36 | 3.36 |
| จัตุรัสวิทยาศาสตร์ | 24,859,600.00 | 1,449,681.53 | 5.83 | - | - | - | 24,859,600.00 | 1,449,681.53 | 5.83 |
| กิจกรรมบริการผู้เข้าชมพิพิธภัณฑ์วิทยาศาสตร์ | 1,934,000.00 | 130,399.35 | 6.74 | 32,192,600.00 | - | - | 34,126,600.00 | 130,399.35 | 0.38 |
| กิจกรรมบริการผู้เข้าชมพิพิธภัณฑ์ธรรมชาติวิทยา | 4,898,000.00 | 792,317.64 | 16.18 | 4,976,400.00 | 69,590.00 | 1.40 | 9,874,400.00 | 861,907.64 | 8.73 |
| กิจกรรมบริการผู้เข้าชมพิพิธภัณฑ์เทคโนโลยีสารสนเทศ | 2,515,000.00 | 5,000.00 | 0.20 | 30,470,500.00 | - | - | 32,985,500.00 | 5,000.00 | 0.02 |
| กิจกรรมบริการผู้เข้าชมพิพิธภัณฑ์พระรามเก้า | 18,573,600.00 | 894,872.53 | 4.82 | 3,840,000.00 | 399,999.38 | 10.42 | 22,413,600.00 | 1,294,871.91 | 5.78 |
| กิจกรรมจัดค่ายวัฒนธรรมวิทยาศาสตร์ | 2,916,700.00 | 39,154.00 | 1.34 | - | - | - | 2,916,700.00 | 39,154.00 | 1.34 |
| กิจกรรมจัดค่ายวิทยาศาสตร์สานใจไทยสู่ใจใต้ | 4,800,000.00 | 2,065,066.43 | 43.02 | - | - | - | 4,800,000.00 | 2,065,066.43 | 43.02 |
| กิจกรรมจัดประกวดแข่งขันทางวิทยาศาสตร์ | 3,274,200.00 | 134,832.72 | 4.12 | - | - | - | 3,274,200.00 | 134,832.72 | 4.12 |
| กิจกรรมจัดนิทรรศการวิทยาศาสตร์เคลื่อนที่ | 30,000,000.00 | 5,871,301.56 | 19.57 | - | - | - | 30,000,000.00 | 5,871,301.56 | 19.57 |
| กิจกรรมพัฒนาบุคลากรเพื่อการสื่อสารวิทยาศาสตร์ | 1,578,000.00 | 224,483.56 | 14.23 | 15,000.00 | - | - | 1,593,000.00 | 224,483.56 | 14.09 |
| กิจกรรมมหกรรมวิทยาศาสตร์และเทคโนโลยีแห่งชาติ | 220,000,000.00 | 1,299,703.75 | 0.59 | - | - | - | 220,000,000.00 | 1,299,703.75 | 0.59 |
| กิจกรรมสร้างความตระหนักด้านวิทยาศาสตร์และภูมิปัญญาไทยในการปรับตัวเข้าสู่ AEC | 14,000,000.00 | 323,485.24 | 2.31 | - | - | - | 14,000,000.00 | 323,485.2 | 2.31 |
| กิจกรรมการแสดงทางวิทยาศาสตร์ | 740,000.00 | 202,411.28 | 27.35 | - | - | - | 740,000.00 | 202,411.3 | 27.35 |
| กิจกรรมบริการทดลองทางวิทยาศาสตร์ | 800,000.00 | 118,402.30 | 14.80 | - | - | - | 800,000.00 | 118,402.30 | 14.80 |
| กิจกรรมปลูกฝังปัญญาเยาว์ | 13,500,000.00 | 1,242,011.51 | 9.20 | - | - | - | 13,500,000.00 | 1,242,011.51 | 9.20 |
| กิจกรรมถ่ายทอดความรู้ข่าวสารด้านวิทยาศาสตร์เทคโนโลยีและนวัตกรรม | 40,713,500.00 | 48,358.18 | 0.12 | 1,780,500.00 | - | - | 42,494,000.00 | 48,358.18 | 0.11 |
| กิจกรรมเพิ่มขีดความสามารถการบริการนิทรรศการด้านวิทยาศาสตร์ | 2,100,000.00 | 438,180.40 | 20.87 | 8,460,500.00 | - | - | 10,560,500.00 | 438,180.4 | 4.15 |

แผน - ผลเบิกจ่ายเงินงบประมาณประจำปี 2564

องค์การพิพิธภัณฑ์วิทยาศาสตร์แห่งชาติ

ยอดเบิกจ่ายสะสม ณ มกราคม ปี 2564

| กิจกรรม | รายจ่ายประจำ | | | รายจ่ายลงทุน | | | รวม | | |
|---|---|---|---|---|---|---|---|---|---|
| | งบประมาณ | ผลเบิกจ่าย | % เบิกจ่าย | งบประมาณ | ผลเบิกจ่าย | % เบิกจ่าย | งบประมาณ | ผลเบิกจ่าย | % เบิกจ่าย |
| แผนงานยุทธศาสตร์เพื่อสนับสนุนด้านการสร้างความสามารถในการแข่งขัน | | | | | | | | | |
| โครงการศูนย์นวัตกรรมแห่งอนาคต (Futurium) | - | - | - | 119,884,000.00 | 42,037,792.75 | 35.07 | 119,884,000.00 | 42,037,792.75 | 35.07 |
| การก่อสร้างศูนย์นวัตกรรมแห่งอนาคต (Futurium) วงเงินทั้งสิ้น 1,836.0000 ล้านบาท | - | - | - | 114,153,100 | 41,657,007.20 | 36.49 | 114,153,100.00 | 41,657,007.20 | 36.49 |
| ค่าควบคุมงานก่อสร้างศูนย์นวัตกรรมแห่งอนาคต (Futurium) 1 แห่ง | - | - | - | 5,730,900 | 380,785.55 | 6.64 | 5,730,900.00 | 380,785.55 | 6.64 |
| รวม | 619,636,900.00 | 94,600,543.59 | 15.27 | 333,247,600.00 | 42,592,782.13 | 12.78 | 952,884,500.00 | 137,193,325.72 | 14.40 |
| แผนงานยุทธศาสตร์ด้านการวิจัยและพัฒนานวัตกรรม (ด้านการสร้างความสามารถในการแข่งขัน) | | | | | | | | | |
| โครงการศึกษาวิจัยและรวบรวมองค์ความรู้ด้านธรรมชาติ | 5,472,600.00 | 1,306,724.10 | 23.88 | 220,000.00 | - | - | 5,692,600.00 | 1,306,724.10 | 22.95 |
| - การศึกษาสำรวจความหลากหลายทางชีวภาพของพืชและสัตว์บริเวณทุ่งหลวงรังสิต | 1,023,220.00 | 211,105.00 | 20.63 | - | - | - | 1,023,220.00 | 211,105.00 | 20.63 |
| - การทำเครื่องหมายดีเอ็นเอที่ใช้ในการบ่งชี้พรรณไม้สกุลมะเดื่อของไทยเพื่อการอนุรักษ์ | 621,540.00 | 67,088.00 | 10.79 | - | - | - | 621,540.00 | 67,088.00 | 10.79 |
| - การศึกษาความหลากหลายชนิดของสัตว์เลี้ยงลูกด้วยนมในพื้นที่ป่ามรดกโลกทางธรรมชาติ ทุ่งใหญ่นเรศวร-ห้วยขาแข้ง | 359,000.00 | 386,421.10 | 107.64 | 220,000.00 | - | - | 579,000.00 | 386,421.10 | 66.74 |
| - การศึกษาความหลากหลายทางชีวภาพและสัตว์ในอุทยานธรณีสตูล | 2,242,830.00 | 390,650.00 | 17.42 | - | - | - | 2,242,830.00 | 390,650.00 | 17.42 |
| - การศึกษาความหลากชนิดของสัตว์หน้าดินและสาหร่ายทะเลขนาดใหญ่ บริเวณอุทยานแห่งชาติหมู่เกาะระนองและอุทยานแห่งชาติแหลมสน จังหวัดระนอง | 751,260.00 | 135,402.00 | 18.02 | - | - | - | 751,260.00 | 135,402.00 | 18.02 |
| โปรแกรมการจัดการเรียนรู้โดยใช้บริบทเป็นฐานเพื่อส่งเสริมความเข้าใจด้านสิ่งแวดล้อมในท้องถิ่นสัมพันธ์กับการเปลี่ยนแปลงสภาพภูมิอากาศสำหรับเยาวชน เขตพื้นที่ จังหวัดปทุมธานี | 474,750.00 | 116,058.00 | 24.45 | - | - | - | 474,750.00 | 116,058.00 | 24.45 |
| รวมงบวิจัย | 5,472,600.00 | 1,306,724.10 | 23.88 | 220,000.00 | - | - | 5,692,600.00 | 1,306,724.10 | 22.95 |
| รวมงบทั้งสิ้น | 625,109,500.00 | 95,907,267.69 | 15.34 | 333,467,600.00 | 42,592,782.13 | 12.77 | 958,577,100.00 | 138,500,049.82 | 14.45 |