แผน - ผลเบิกจ่ายเงินงบประมาณประจำปี 2564

งบรวมทั้งสิ้น

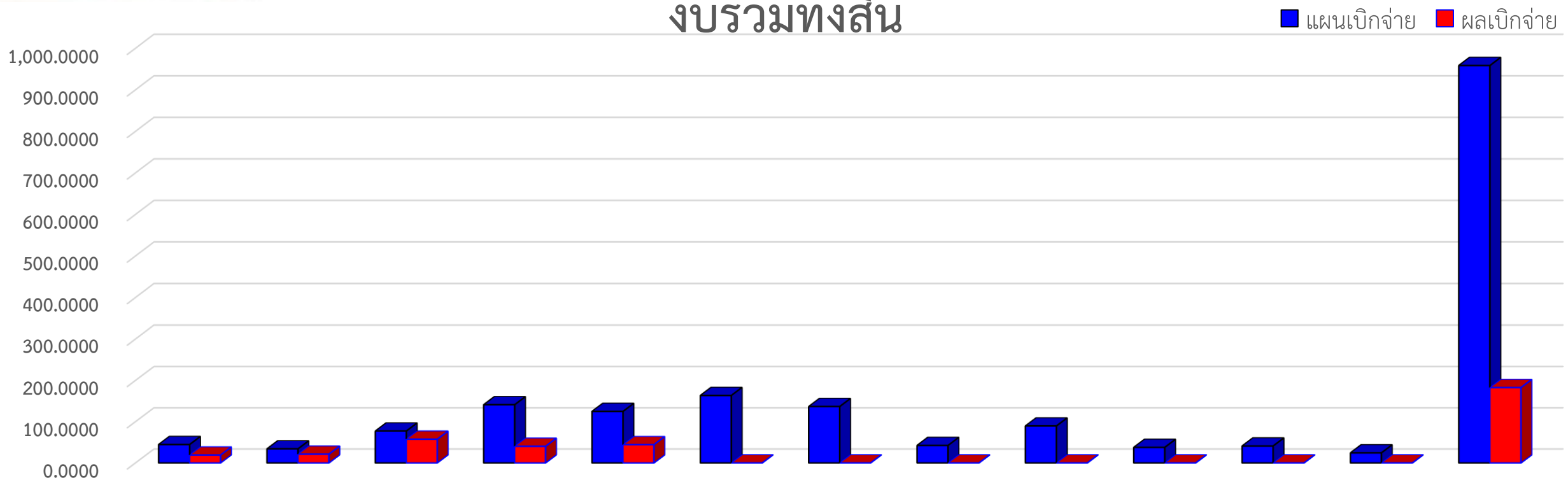

เดือน – ปี	ต.ค.- 63	พ.ย. - 63	ธ.ค. - 63	ม.ค.- 64	ก.พ. - 64	มี.ค.- 64	เม.ย. - 64	พ.ค.- 64	มิ.ย. - 64	ก.ค.- 64	ส.ค.- 64	ก.ย.- 64	รวม
แผนเบิกจ่าย	44.5465	34.1302	76.1552	141.0399	124.8007	162.4515	136.7134	42.4790	88.4965	37.6442	41.0990	23.3284	958.5771
% แผนเบิกจ่าย	3.66	2.81	8.90	14.49	13.61	18.99	11.88	3.91	9.94	4.35	4.76	2.68	100.00
ผลเบิกจ่าย	19.2033	21.2627	57.6137	40.4204	44.3953	0	0	0	0	0	0	0	182.8954
% ผลเบิกจ่าย	2.02	2.22	6.01	4.22	4.63	0	0	0	0	0	0	0	19.08

แผน - ผลเบิกจ่ายเงินงบประมาณประจำปี 2564

งบดำเนินงาน

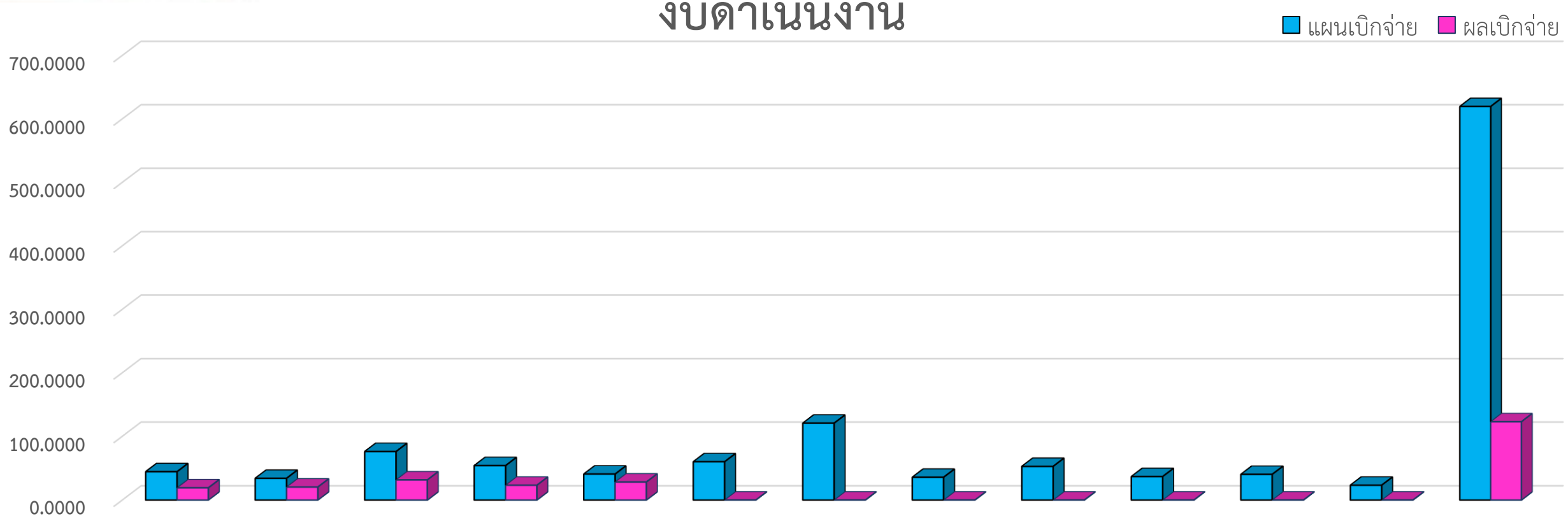

เดือน – ปี	ต.ค.- 63	พ.ย. - 63	ธ.ค. - 63	ม.ค.- 64	ก.พ. - 64	มี.ค.- 64	เม.ย. - 64	พ.ค.- 64	มิ.ย. - 64	ก.ค.- 64	ส.ค.- 64	ก.ย.- 64	รวม
แผนเบิกจ่าย	44.5465	34.1302	76.1552	54.0963	40.7961	60.0941	120.6242	35.8134	52.8434	36.8810	40.3281	23.3284	619.6369
% แผนเบิกจ่าย	7.19	5.51	12.29	8.73	6.58	9.70	19.47	5.78	8.53	5.95	6.51	3.76	100.00
ผลเบิกจ่าย	19.2033	20.4590	31.6502	23.2880	28.3420	0	0	0	0	0	0	0	122.9425
% ผลเบิกจ่าย	3.10	3.30	5.11	3.76	4.57	0	0	0	0	0	0	0	19.84

แผน - ผลเบิกจ่ายเงินงบประมาณประจำปี 2564

งบลงทุน

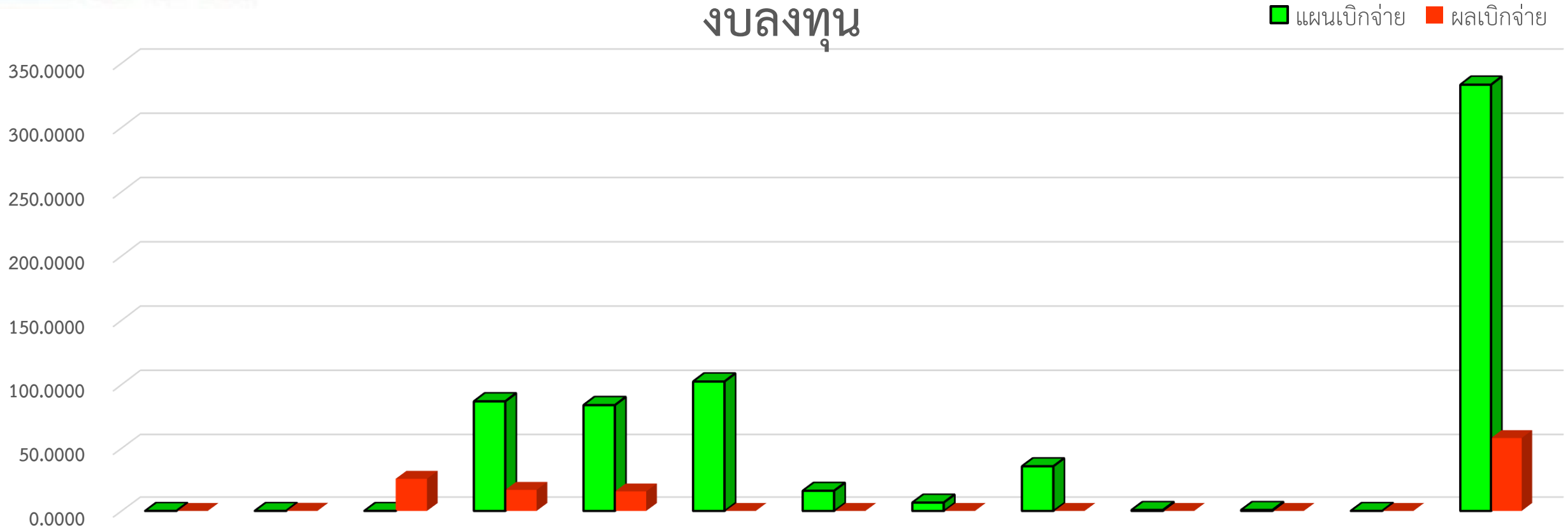

เดือน – ปี	ต.ค.- 63	พ.ย. - 63	ธ.ค. - 63	ม.ค.- 64	ก.พ. - 64	มี.ค.- 64	เม.ย. - 64	พ.ค.- 64	มิ.ย. - 64	ก.ค.- 64	ส.ค.- 64	ก.ย.- 64	รวม
แผนเบิกจ่าย	0	0	0	86.9436	84.0046	102.3574	16.0892	6.6656	35.6531	0.7632	0.7709	0	333.2476
% แผนเบิกจ่าย	0	0	0	26.09	25.21	30.72	4.83	2.00	10.70	0.23	0.23	0	100.00
ผลเบิกจ่าย	0	0.1394	25.6412	16.8122	15.5461	0	0	0	0	0	0	0	58.1389
% ผลเบิกจ่าย	0	0.04	7.69	5.04	4.67	0	0	0	0	0	0	0	17.45

แผน - ผลเบิกจ่ายเงินงบประมาณประจำปี 2564

งบวิจัย

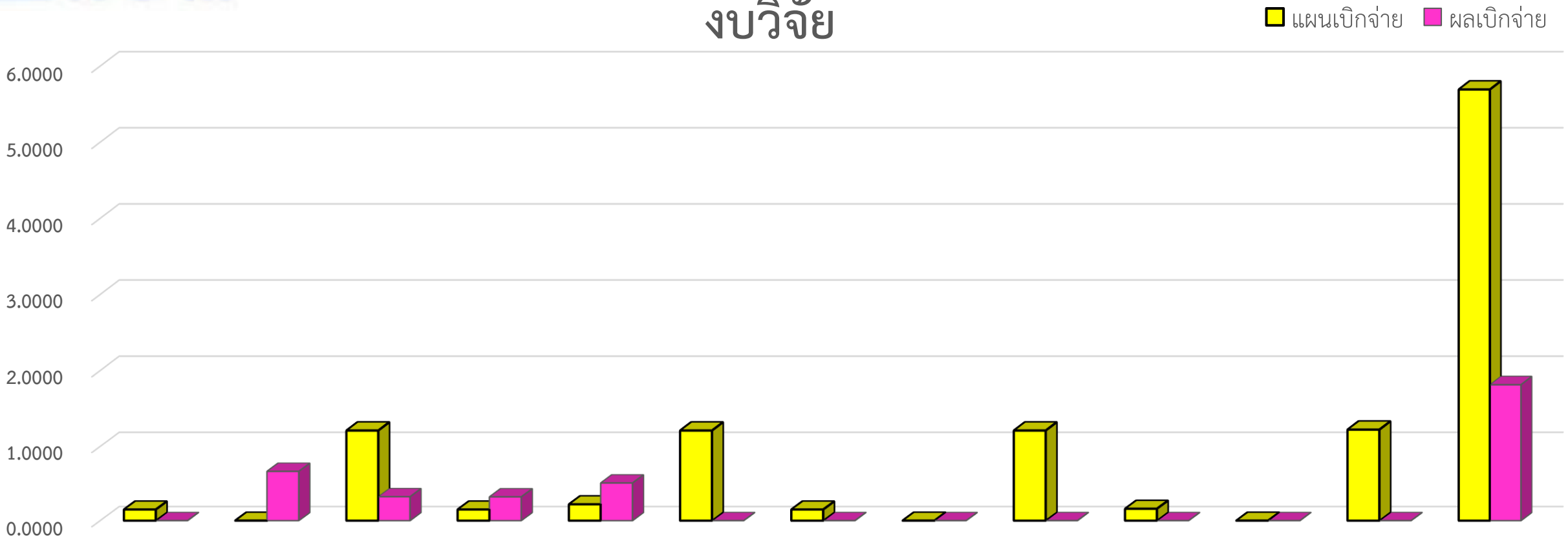

เดือน – ปี	ต.ค.- 63	พ.ย. - 63	ธ.ค. - 63	ม.ค.- 64	ก.พ. - 64	มี.ค.- 64	เม.ย. - 64	พ.ค.- 64	มิ.ย. - 64	ก.ค.- 64	ส.ค.- 64	ก.ย.- 64	รวม
แผนเบิกจ่าย	0.1500	0	1.2126	0.1500	0.2200	1.2126	0.1500	0	1.2127	0.1601	0	1.2246	5.6926
% แผนเบิกจ่าย	2.63	0	21.30	2.63	3.86	21.30	2.63	0	21.30	2.81	0	21.51	100.00
ผลเบิกจ่าย	0	0.6643	0.3223	0.3202	0.5072	0	0	0	0	0	0	0	1.8139
% ผลเบิกจ่าย	0	11.67	5.66	5.62	8.91	0	0	0	0	0	0	0	33.15

แผน - ผลเบิกจ่ายเงินงบประมาณประจำปี 2564

องค์การพิพิธภัณฑ์วิทยาศาสตร์แห่งชาติ

ยอดเบิกจ่ายสะสม ณ กุมภาพันธ์ 2564

กิจกรรม	รายจ่ายประจำ			รายจ่ายลงทุน			รวม		
	งบประมาณ	ผลเบิกจ่าย	% เบิกจ่าย	งบประมาณ	ผลเบิกจ่าย	% เบิกจ่าย	งบประมาณ	ผลเบิกจ่าย	% เบิกจ่าย
แผนงานบุคลากรภาครัฐ									
บริหารจัดการบุคลากร	97,497,600.00	56,453,546.92	57.90	-	-	-	97,497,600.00	56,453,546.92	57.90
ค่าใช้จ่ายดำเนินงาน (กองทุน,ค่าตอบแทนจัดหารถ,ตอบแทนผอพ.)	88,120,200.00	49,466,207.85	56.13	-	-	-	88,120,200.00	49,466,207.85	56.13
ค่าใช้จ่ายบุคลากร(เงินเดือน,ค่าจ้างประจำ)	9,377,400.00	6,987,339.07	74.51	-	-	-	9,377,400.00	6,987,339.07	74.51
แผนงานพื้นฐานด้านการสร้างความสามารถในการแข่งขันของประเทศ									
ผลผลิตการสนับสนุนการบริหารงานพิพิธภัณฑ์	134,936,700.00	46,118,731.20	34.18	131,628,100.00	151,299.91	0.11	266,564,800.00	46,270,031.11	17.36
การบริหารจัดการ	103,953,700.00	43,696,619.76	42.03	67,951,600.00	15,600.00	-	171,905,300.00	43,712,219.76	25.43
การตลาดและประชาสัมพันธ์	28,083,000.00	1,783,844.78	6.35	-	-	-	28,083,000.00	1,783,844.78	6.35
พัฒนาและปรับปรุงเทคโนโลยีสารสนเทศและการสื่อสาร	2,900,000.00	638,266.66	22.01	63,676,500.00	135,699.91	0.21	66,576,500.00	773,966.57	1.16
แผนงานยุทธศาสตร์พัฒนาศักยภาพตลอดช่วงชีวิต									
โครงการเสริมสร้างขีดความสามารถกำลังคนด้านวิทยาศาสตร์เทคโนโลยีและนวัตกรรม	387,202,600.00	20,370,253.19	5.26	81,735,500.00	469,589.38	0.57	468,938,100.00	20,839,842.57	4.44
จัตุรัสวิทยาศาสตร์	24,859,600.00	2,954,031.84	11.88	-	-	-	24,859,600.00	2,954,031.84	11.88
กิจกรรมบริการผู้เข้าชมพิพิธภัณฑ์วิทยาศาสตร์	1,934,000.00	246,242.54	12.73	32,192,600.00	-	-	34,126,600.00	246,242.54	0.72
กิจกรรมบริการผู้เข้าชมพิพิธภัณฑ์ธรรมชาติวิทยา	4,898,000.00	1,040,203.26	21.24	4,976,400.00	69,590.00	1.40	9,874,400.00	1,109,793.26	11.24
กิจกรรมบริการผู้เข้าชมพิพิธภัณฑ์เทคโนโลยีสารสนเทศ	2,515,000.00	147,500.00	5.86	30,470,500.00	-	-	32,985,500.00	147,500.00	0.45
กิจกรรมบริการผู้เข้าชมพิพิธภัณฑ์พระรามเก้า	18,573,600.00	1,152,448.84	6.20	3,840,000.00	399,999.38	10.42	22,413,600.00	1,552,448.22	6.93
กิจกรรมจัดค่ายวัฒนธรรมวิทยาศาสตร์	2,916,700.00	97,754.00	3.35	-	-	-	2,916,700.00	97,754.00	3.35
กิจกรรมจัดค่ายวิทยาศาสตร์สานใจไทยสู่ใจใต้	4,800,000.00	2,093,583.83	43.62	-	-	-	4,800,000.00	2,093,583.83	43.62
กิจกรรมจัดประกวดแข่งขันทางวิทยาศาสตร์	3,274,200.00	134,832.72	4.12	-	-	-	3,274,200.00	134,832.72	4.12
กิจกรรมจัดนิทรรศการวิทยาศาสตร์เคลื่อนที่	30,000,000.00	7,771,382.78	25.90	-	-	-	30,000,000.00	7,771,382.78	25.90
กิจกรรมพัฒนาบุคลากรเพื่อการสื่อสารวิทยาศาสตร์	1,578,000.00	213,277.16	13.52	15,000.00	-	-	1,593,000.00	213,277.16	13.39
กิจกรรมมหกรรมวิทยาศาสตร์และเทคโนโลยีแห่งชาติ	220,000,000.00	1,877,126.40	0.85	-	-	-	220,000,000.00	1,877,126.40	0.85
กิจกรรมสร้างความตระหนักด้านวิทยาศาสตร์และภูมิปัญญาไทยในการปรับตัวเข้าสู่ AEC	14,000,000.00	423,485.24	3.02	-	-	-	14,000,000.00	423,485.2	3.02
กิจกรรมการแสดงทางวิทยาศาสตร์	740,000.00	230,231.28	31.11	-	-	-	740,000.00	230,231.3	31.11
กิจกรรมบริการทดลองทางวิทยาศาสตร์	800,000.00	138,402.30	17.30	-	-	-	800,000.00	138,402.30	17.30
กิจกรรมปลูกฝังปัญญาเยาว์	13,500,000.00	1,240,907.42	9.19	-	-	-	13,500,000.00	1,240,907.42	9.19
กิจกรรมถ่ายทอดความรู้ข่าวสารด้านวิทยาศาสตร์เทคโนโลยีและนวัตกรรม	40,713,500.00	70,663.18	0.17	1,780,500.00	-	-	42,494,000.00	70,663.18	0.17
กิจกรรมเพิ่มขีดความสามารถการบริการนิทรรศการด้านวิทยาศาสตร์	2,100,000.00	538,180.40	25.63	8,460,500.00	-	-	10,560,500.00	538,180.4	5.10

แผน - ผลเบิกจ่ายเงินงบประมาณประจำปี 2564

องค์การพิพิธภัณฑ์วิทยาศาสตร์แห่งชาติ

ยอดเบิกจ่ายสะสม ณ กุมภาพันธ์ 2564

กิจกรรม	รายจ่ายประจำ			รายจ่ายลงทุน			รวม		
	งบประมาณ	ผลเบิกจ่าย	% เบิกจ่าย	งบประมาณ	ผลเบิกจ่าย	% เบิกจ่าย	งบประมาณ	ผลเบิกจ่าย	% เบิกจ่าย
แผนงานยุทธศาสตร์เพื่อสนับสนุนด้านการสร้างความสามารถในการแข่งขัน									
โครงการศูนย์นวัตกรรมแห่งอนาคต (Futurium)	-	-	-	119,884,000.00	57,298,028.24	47.79	119,884,000.00	57,298,028.24	47.79
การก่อสร้างศูนย์นวัตกรรมแห่งอนาคต (Futurium) วงเงินทั้งสิ้น 1,836.0000 ล้านบาท	-	-	-	114,153,100	56,154,063.20	49.19	114,153,100.00	56,154,063.20	49.19
ค่าควบคุมงานก่อสร้างศูนย์นวัตกรรมแห่งอนาคต (Futurium) 1 แห่ง	-	-	-	5,730,900	1,143,965.04	19.96	5,730,900.00	1,143,965.04	19.96
รวม	**619,636,900.00**	**122,942,531.31**	**19.84**	**333,247,600.00**	**57,918,917.53**	**17.38**	**952,884,500.00**	**180,861,448.84**	**18.98**
แผนงานยุทธศาสตร์ด้านการวิจัยและพัฒนานวัตกรรม (ด้านการสร้างความสามารถในการแข่งขัน)									
โครงการศึกษาวิจัยและรวบรวมองค์ความรู้ด้านธรรมชาติ	**5,472,600.00**	**1,813,901.35**	**33.15**	**220,000.00**	**-**	**-**	**5,692,600.00**	**1,813,901.35**	**31.86**
- การศึกษาสำรวจความหลากหลายทางชีวภาพของพืชและสัตว์บริเวณทุ่งหลวงรังสิต	1,023,220.00	238,305.00	23.29	-	-	-	1,023,220.00	238,305.00	23.29
- การทำเครื่องหมายดีเอ็นเอที่ใช้ในการบ่งชี้พรรณไม้สกุลมะเดื่อของไทยเพื่อการอนุรักษ์	621,540.00	165,402.00	26.61	-	-	-	621,540.00	165,402.00	26.61
- การศึกษาความหลากหลายชนิดของสัตว์เลี้ยงลูกด้วยนมในพื้นที่ป่ามรดกโลกทางธรรมชาติ ทุ่งใหญ่นเรศวร-ห้วยขาแข้ง	359,000.00	85,088.00	23.70	220,000.00	-	-	579,000.00	85,088.00	14.70
- การศึกษาความหลากหลายทางชีวภาพและสัตว์ในอุทยานธรณีสตูล	2,242,830.00	401,421.10	17.90	-	-	-	2,242,830.00	401,421.10	17.90
- การศึกษาความหลากชนิดของสัตว์หน้าดินและสาหร่ายทะเลขนาดใหญ่ บริเวณอุทยานแห่งชาติหมู่เกาะระนองและอุทยานแห่งชาติแหลมสน จังหวัดระนอง	751,260.00	751,295.00	100.00	-	-	-	751,260.00	751,295.00	100.00
โปรแกรมการจัดการเรียนรู้โดยใช้บริบทเป็นฐานเพื่อส่งเสริมความเข้าใจด้านสิ่งแวดล้อมในท้องถิ่นสัมพันธ์กับการเปลี่ยนแปลงสภาพภูมิอากาศสำหรับเยาวชน เขตพื้นที่ จังหวัดปทุมธานี	474,750.00	172,390.25	36.31	-	-	-	474,750.00	172,390.25	36.31
รวมงบวิจัย	**5,472,600.00**	**1,813,901.35**	**33.15**	**220,000.00**	**-**	**-**	**5,692,600.00**	**1,813,901.35**	**31.86**
รวมงบทั้งสิ้น	**625,109,500.00**	**124,756,432.66**	**19.96**	**333,467,600.00**	**57,918,917.53**	**17.37**	**958,577,100.00**	**182,675,350.19**	**19.06**